

社会福祉



市立可睡寮

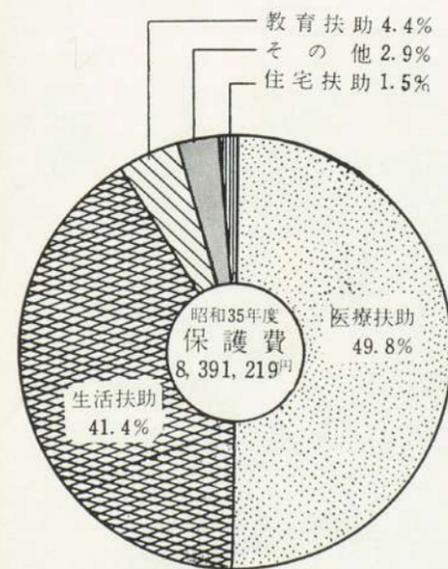
生活保護の状況

(各年 12. 31 現在)

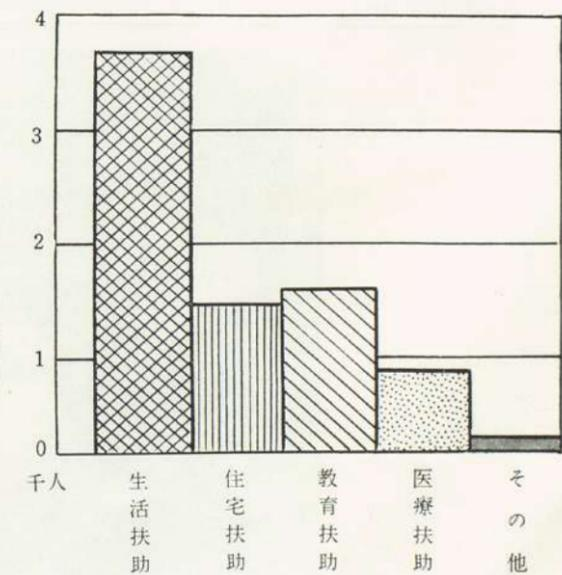
年 次	保 護 実 数			保 護 延 人 員 (人)						
	世 帯	人 員	保 護 率	総 数	生活扶助	住宅扶助	教育扶助	医療扶助	施設保護	その他
昭 和 3 3 年	104	416	13.37	3,658	1,845	725	735	339	—	14
3 4	109	405	13.00	8,412	4,051	1,975	1,576	769	27	14
3 5	108	347	11.25	7,414	3,646	1,334	1,490	859	65	20

多い生活扶助

保護延人員



保護費 (昭和35年)



生活に困っている
人人のために

生活の恵まれない人人に優しい
愛の手をのべ援護と育成をはか
るために、昭和35年11月3日市
制施行と共に袋井市福祉事務所
が発足、市民の深い理解と協力
のうえにあかるい社会の建設に
努力している。




授産所

社会福祉施設


施設	数	職員数(人)	収容能力(人)
養老施設	1	6	30
授産施設	1	3	30
保育施設	3	11	230

保護費の推移

年次	総額			生活扶助 (円)	住宅扶助 (円)	教育扶助 (円)	医療扶助 (円)	施設 事務費 (円)	その他 (円)
	実数 (円)	1人当月平 均保護費円	対31年比 (%)						
昭和33年	2,610,484	714	—	1,483,213	46,066	141,398	908,747	—	31,060
34	8,040,319	956	100.0	3,373,744	134,027	379,099	4,046,964	74,485	32,000
35	8,391,219	1,131	104.3	3,477,577	134,143	372,833	4,176,458	177,149	53,059



老人ホームの一コマ



市立第二保育所



保育所給食

募 金 (昭和35年度)

種別	目標額 (円)	実績額 (円)	率 (%)
日赤募金	269,000	270,000	100.3
共同募金	426,000	449,935	105.6

身体障害者

(昭和35年度)

障害別	身体障害 者総数 (人)	手帳交付者 (人)	補 装 具		更 生 医 療	
			交付修理(件)	金額(円)	交付(件)	金額(円)
視力障害者	52	4	—	—	—	—
聴力障害者	47	1	2	17,240	—	—
言語機能障害者	13	1	—	—	—	—
肢体不自由者	197	26	3	5,514	2	23,797
計	309	32	5	22,754	2	23,797



市 営 住 宅

住 宅

種 別	構 造	所 在 地	戸 数
昭和26年度建設第2種公営住宅	木造瓦葺平屋建	宝 野	5
昭和28年度建設第1種公営住宅	〃	〃	5
昭和28年度建設第2種公営住宅	〃	大 田	5
昭和29年度建設第1種公営住宅	〃	方 丈	10
昭和31年度建設第2種公営住宅	〃	可 睡	10
昭和31年度建設第1種簡耐	簡易耐火平屋建	久 能 向	12
昭和32年度建設第2種簡耐	〃	〃	10
昭和32年度建設第2種公営住宅	木造瓦葺平屋建	可 睡	10
昭和34年度建設第1種公営住宅	〃	〃	10
昭和34年度建設第2種簡耐	簡易耐火平屋建	久 能 向	10



市 営 住 宅

水 道


1. 給水区域、給水人口及び給水量

給 水 区 域	面 積	給 水 人 口	給 水 量	総 工 事 費
市 内 中 央 部 全 域	9.2 km ²	計画人口 20,000	人1日最大給水量 4,500m ³	円 106,000,000

2. 水道施設の位置、規模、構造

施 設 名 称	設 置 箇 所	施 設 数	規 模	構 造	
水 源 設 施	深 井 戸	袋 井 市 高 尾 483	2	さく井、口径 16吋×70m	ケーシング鋼管使用
	減 菌 井	〃	1	浅井戸 内径 3m×9m	鉄筋コンクリート造
	タービンポンプ	〃	3	φ 150×2.3m ³ /m×60m×50HP	
	渦巻ポンプ	〃	2	φ 150×2.3m ³ /m×15m×15HP	
	ガソリンエンジン	〃	1	定格出力 50HP×1,800 R.P.M	
	減 菌 機	〃	1	真空式スーパー	
送 水 施 設	送 水 管	自袋井市高尾大清水至 〃 大 門	685m	φ300mm×685m	鈔鉄管
	配 水 池	袋 井 市 大 門	1	鉄筋コンクリート造 容量 1,300トン	
配水管施設	配 水 管	市内中央部全域	99.953m	φ 300mm～φ 20mm 迄	

上 水 道 水 源 地



国民年金受給状況 (昭和35年度)

種別	受給者数(人)	受給額(円)
母子	70	840,000
障害	94	1,692,000
老令	985	2,100,000

拠出制国民年金 (昭36.3.31現在)

適用対象者(人)	受理件数(人)	適用率(%)	手帳交付件数(人)
8,993	7,793	86.6	7,129

労働

15才以上労働力人口

(昭35.10.1 現在)

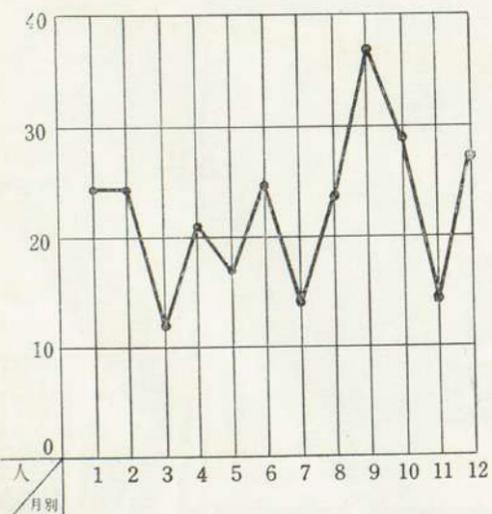
区分	総人口	総数	労働力人口			非労働力人口
			総数	就業者	失業者	
実数(人)						
総数	30,817	20,709	15,830	15,771	59	4,879
男	14,980	9,934	8,633	8,588	45	1,301
女	15,837	10,775	7,197	7,183	14	3,578
割合(%)						
総数	—	100.0	76.4	76.2	0.3	23.5
男	—	100.0	86.9	86.4	0.6	13.0
女	—	100.0	66.7	66.7	0.1	33.2

求職者就職状況

(昭和35年度)

月別	求職者数(人)				当月内の就職者(人)
	当月内求職者数	前月末一般求職者	前月失業求職者	当月内新規求職者	
1	152	19	67	66	24
2	147	30	77	40	24
3	154	19	78	57	11
4	167	33	66	68	21
5	143	48	54	41	17
6	186	27	99	60	25
7	173	44	85	44	13
8	179	29	87	63	23
9	178	32	85	61	37
10	142	32	70	40	29
11	132	18	76	38	14
12	143	19	57	67	27

資料=磐田公共職業安定所提供



(54)



失業対策

第9編 建設